


Přehledný návod k použití aplikace Online finanční úřad na portálu MOJE daně (www.mojedane.cz) k vyplnění daňového přiznání a odeslání finančnímu úřadu.

1

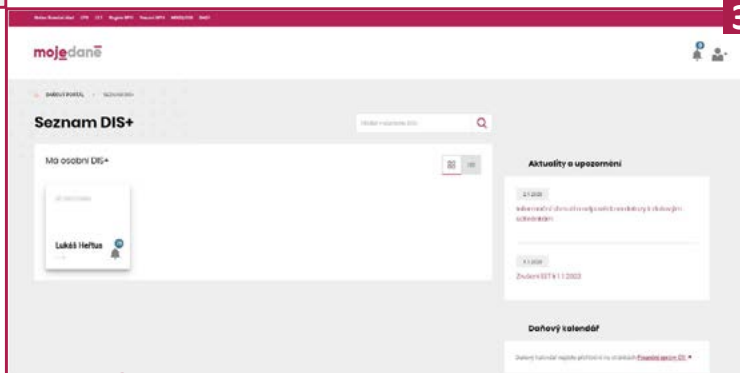
zadejte adresu www.mojedane.cz

2



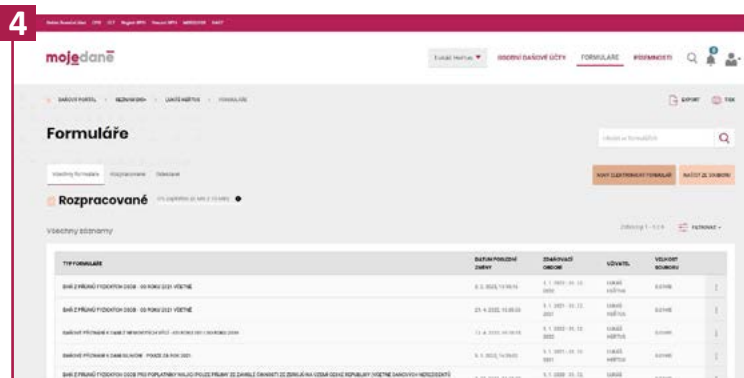
Klikněte na **Online finanční úřad** a vyberte způsob přihlášení do **Daňové informační schránky Plus (DIS+)**.
Vaše DIS+ je již předpřipravena a nemusíte o ni žádat.

3



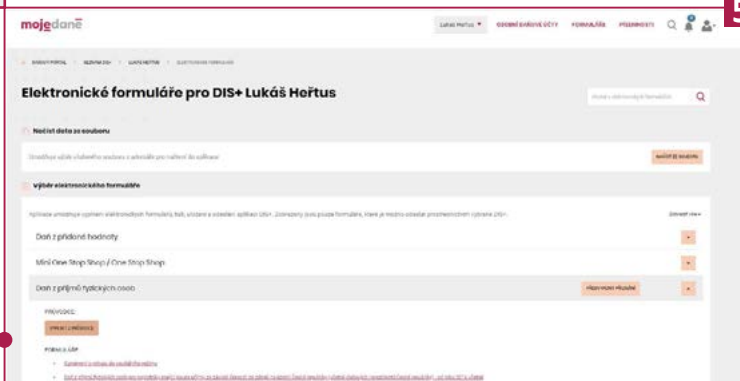
Vstupte do své DIS+. Pokud DIS+ na portálu MOJE daně navštěvujete poprvé, jedním kliknutím si ji aktivujete.

4



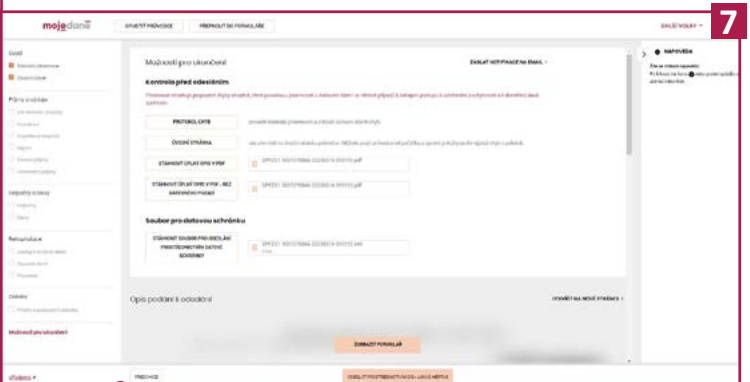
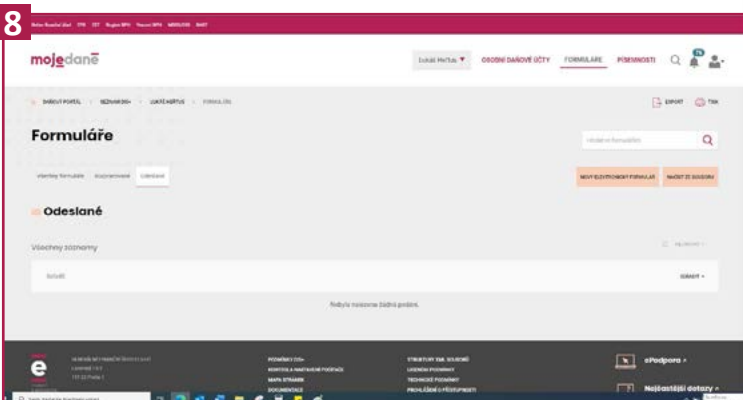
V sekci **Formuláře** vyberte **Nový elektronický formulář**.

5



Najděte formulář k dani z příjmů fyzických osob a zvolte **Vyplnit z průvodce**.

Podání můžete na finanční úřad **odeslat přímo z DIS+**
a nemusíte se již nikam přihlašovat.



Kopii daňového přiznání a údaje o datu a času jeho odeslání pak najdete v DIS+ v sekci Formuláře v části Odeslané.

Daňové přiznání je nutné podat ve formátu XML,
ať už pro odeslání využijete DIS+ nebo Vaši datovou
schránku.

